

AKTIVUJTE SI SKYLINK LIVE TV JEDNODUCHO V 2 KROKOCH!

**APLIKÁCIA SKYLINK JE AKTUÁLNE DOSTUPNÁ
PRE TELEVÍZORY AJ PRE MULTIMEDIÁLNE CENTRÁ**

TV SAMSUNG

OS Tizen

TV LG

OS WebOS 3.0 a vyššie

TV FINLUX, HITACHI, JVC, TELEFUNKEN, TOSHIBA, GOGEN, HYUNDAI A ORAVA

platforma Vestel: MB130 a vyššie

ANDROID TV / GOOGLE TV

7.0 a vyššie

TV PANASONIC

platforma MB130 a vyššie alebo My Home Screen (len niektoré modelové rady od roku 2020)

MULTIMEDIÁLNE CENTRÁ

NVIDIA Shield TV, Apple TV

TV HISENSE


operačný systém VIDAA (vybrané modely od roku 2021)

FIRE TV STICK

Fire OS 6 a vyššie

Návody pre diaľkové ovládanie nájdete na www.skylink.sk v sekcii „Centrum podpory“

AKTIVUJTE SI SKYLINK LIVE TV JEDNODUCHO V 2 KROKCH!

- 1 Do vyhľadávača aplikácií vo vašom televízore alebo multimediálnom centre napíšte „SKYLINK“ a zadarmo si nainštalujte aplikáciu Skylink Live TV. 
Niektoré zariadenia už môžu mať aplikáciu predinštalovanú.

- 2 Prihláste sa do aplikácie.



NIE STE EŠTE ZÁKAZNÍKOM SKYLINKU?

po spustení aplikácie kliknite na REGISTRÁCIA a riadte sa pokynmi na obrazovke.

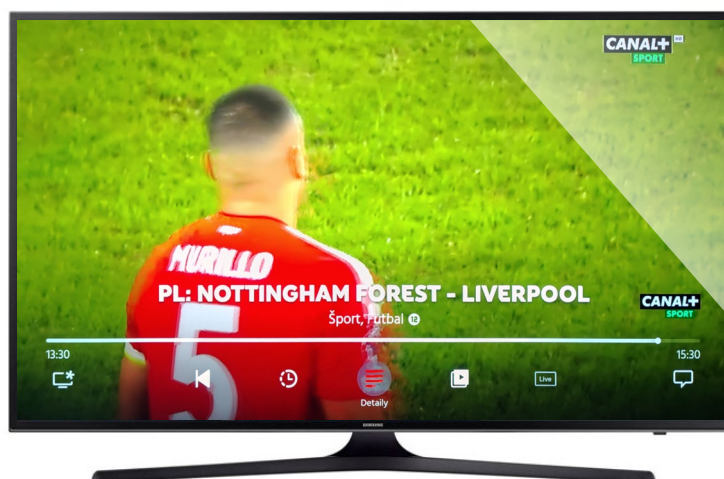
STE UŽ ZÁKAZNÍKOM SKYLINKU?

po spustení aplikácie kliknite na PRIHLÁSIŤ SA a riadte sa pokynmi na obrazovke → aplikáciu Skylink Live TV pre mobilný telefón/tablet stiahnite na:



EPG LIŠTA

informácie k aktuálne prehrávanému programu zobrazíte kliknutím na tlačidlo OK (EPG) na diaľkovom ovládaní



*TIP

Väčšinu programov je možné spustiť od začiatku kliknutím na ikonu „Od začiatku“.

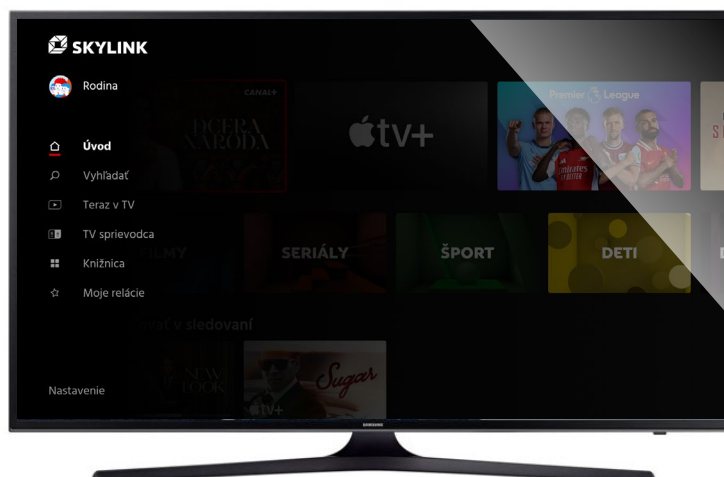
RÝCHLY TV SPRIEVODCA

zobrazíte kliknutím na tlačidlo „hore“ na ovládači
→ stlačením tlačidla OK sa prepnete na vybraný program



HLAVNÁ PONUKA

zobrazíte kliknutím na tlačidlo „vľavo“ na ovládači
→ po stlačení tlačidla OK sa otvorí označená sekcia (viď popis nižšie)



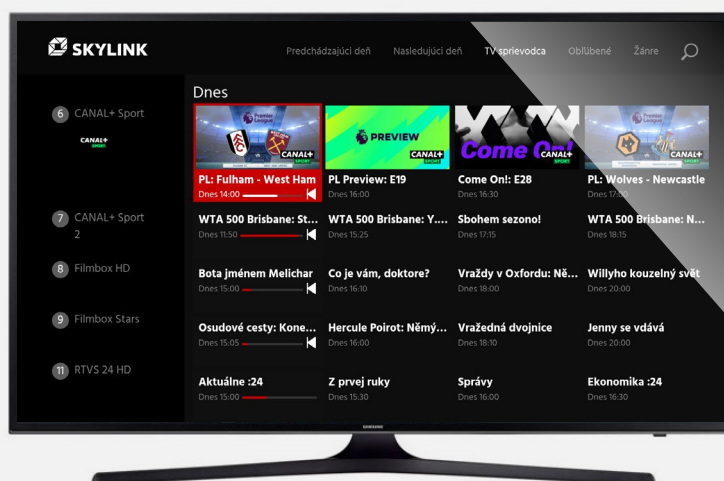
DOMOV

domovská stránka
Skylink Live TV



TV SPRIEVODCA

prehľad televíznych
programov na jednotlivých
TV staniciach



TV ARCHÍV

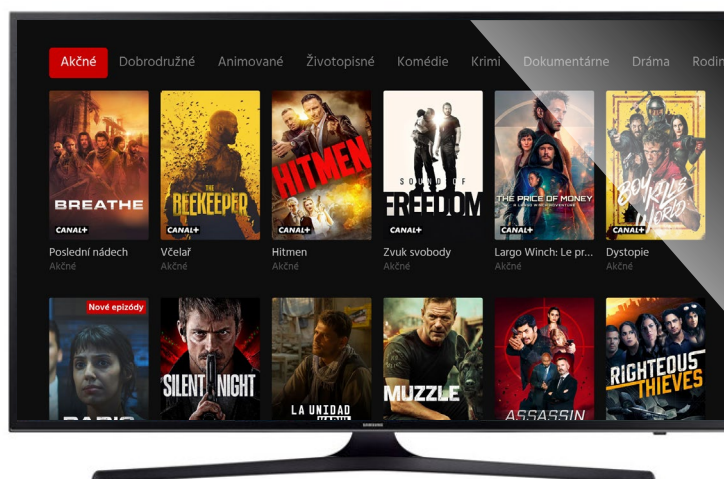
programy na sledovanie
až 7 dní spätne



***TIP**
Pre zobrazenie
kompletného archívu
kliknite na logo
požadovanej TV stanice.

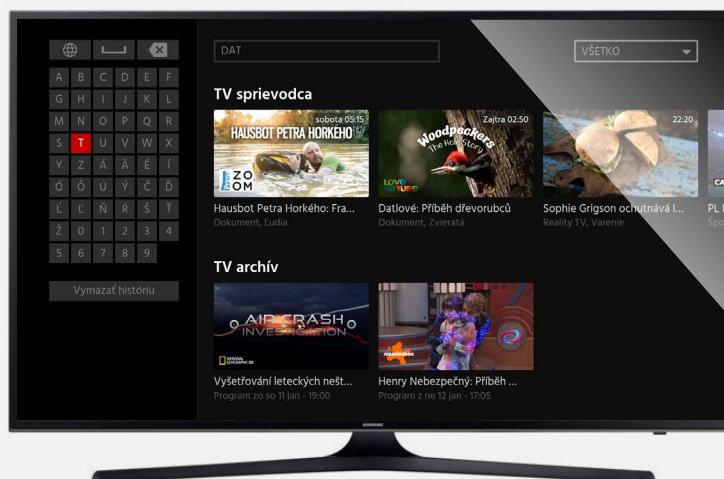
VIDEOTÉKA

stovky filmov a seriálov



HĽADAŤ

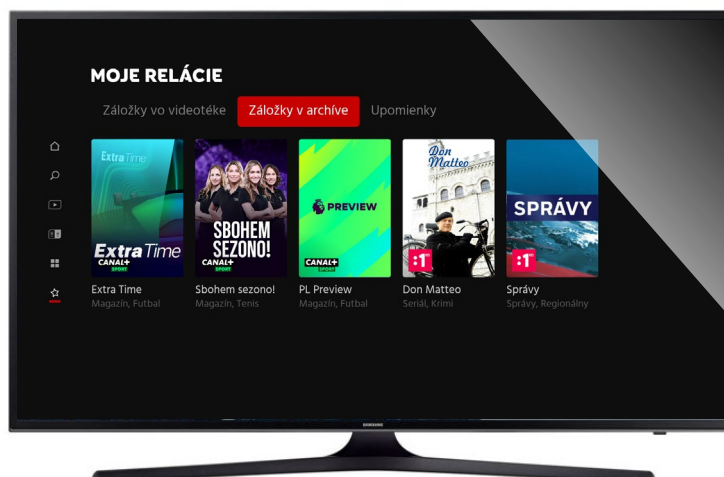
podľa zadaného textu zobrazí
dostupné tituly



MOJE RELÁCIE

tu nájdete:

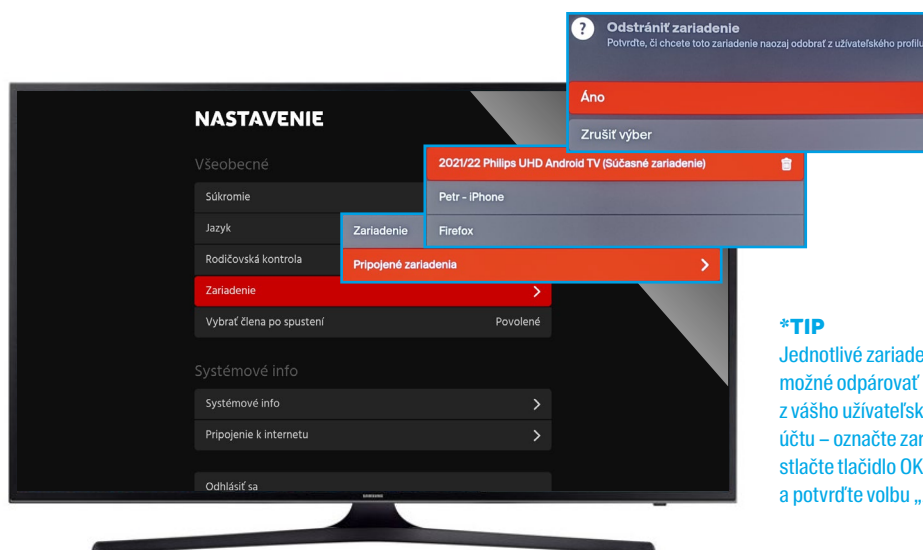
- možnosť pokračovať
v sledovaní už spustených
titulov
- Vaše obľúbené tituly
- Vami naplánované tituly na
pozeranie



NASTAVENIA

Všeobecné = nastavenie jazyka, rodičovskej kontroly, užívateľských profilov a zariadení

Zariadenia = zoznam zariadení spárovaných s rovnakým číslom karty



***TIP**

Jednotlivé zariadenia je možné odpárovať (vyradiť) z vášho užívateľského účtu – označte zariadenie, stlačte tlačidlo OK a potvrdte voľbu „Áno“.

Nastavenie príjmu = na niektorých typoch televízorov je pri prvom spustení aplikácie, príp. kedykoľvek v nastavení, možný výber signálu pre živé vysielanie



***TIP**

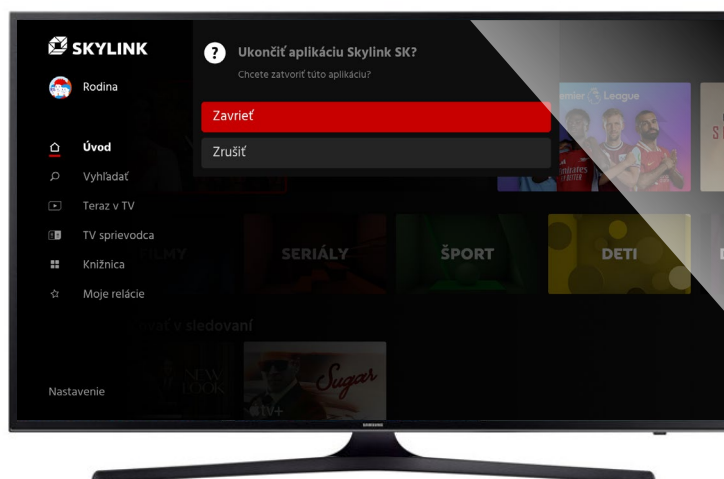
Pokiaľ je váš prijímač pripojený k satelitnému signálu a vybavený CA modulom s aktívnou dekódovacou kartou Skylink, použite „hybridný“ príjem programov z dôvodu lepšej kvality obrazu → zaškrtnite „Satelitný príjem je zapnutý“.

Systémové informácie = obsahuje informácie o systéme a diagnostiku kvality pripojenia



UKONČIŤ APLIKÁCIU

kliknutím na tlačidlo „späť“
na diaľkovom ovládaní
(viď obrázok)



*TIP

Po ukončení zostáva
prijímač spárovaný,
pri ďalšom spustení
aplikácie už nie je nutné
opäť sa prihlasovať.